



**BİLGİ İŞLEM
DAİRE BAŞKANLIĞI
KULLANICI KILAVUZLARI**

**ÖĞRENCİ
E-YOKLAMA
KULLANIM KILAVUZU**





SÜLEYMAN DEMİREL ÜNİVERSİTESİ
Bilgi İşlem Daire Başkanlığı
Kullanıcı Kılavuzları

Doküman No	KL-001
İlk Yayın Tarihi	31.8.2023
Revizyon Tarihi	31.8.2023
Revizyon No	000
Sayfa No	1 / 10

E-YOKLAMA KULLANIM KILAVUZU

Bu kılavuz, Süleyman Demirel Üniversitesi Bilgi İşlem Daire Başkanlığı tarafından hazırlanan "**E-YOKLAMA**" hizmetinin, öğrencilerimiz için hazırlamış olduğu SDU Mobil ve sdunet.sdu.edu.tr WEB adresi üzerinden "Yoklamaya Katılma" işlemlerini açıklamaktadır.

SDU Mobil > Uygulamalar > Öğrenci Bilgi Sistemi > Öğrenci > Ders Programı

1. QR-Kod ile Yoklamaya Katıl
2. Kod ile Yoklamaya Katıl

İşlemlerini SDU Mobil uygulaması üzerinden nasıl gerçekleştirebileceğiniz açıklamaktadır.

Ayrıca, sdunet.sdu.edu.tr WEB adresi üzerinden;

- QR-Kod ile Yoklamaya Katıl
- Kod ile Yoklamaya Katıl

Yoklamaya katılma işlemlerini gerçekleştirebilirsiniz.

Bilgilendirme:

*Ekran görüntülerinde "**SİYAH İŞARETLİ**" alanlar, Kişisel Verilerin Korunması Kanunu gereğince maskelenmiştir.

* Ekran görüntülerinde "**KIRMIZI İŞARETLİ**" alanlar "**GÜNCELLEME YAPILABİLECEK ALANLARI**" veya kullanım kılavuzunun anlattığı konu hakkında yapılacak işlemleri "**VURGULAMAK**" için kullanılmaktadır.



SÜLEYMAN DEMİREL ÜNİVERSİTESİ
Bilgi İşlem Daire Başkanlığı
Kullanıcı Kılavuzları

Doküman No	KL-001
İlk Yayın Tarihi	31.8.2023
Revizyon Tarihi	31.8.2023
Revizyon No	000
Sayfa No	2 / 10

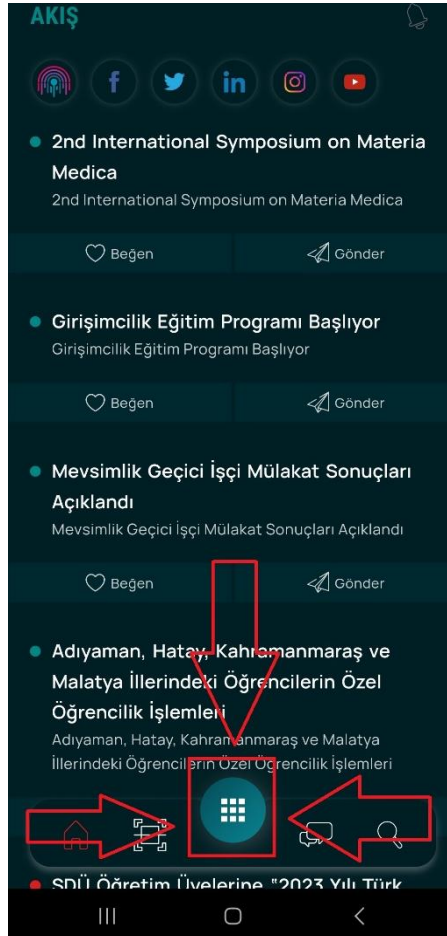
1. Giriş Yapın

- Lütfen cep telefonunuzdan “**SDU Mobil**” uygulamasına açın.
- Süleyman Demirel Üniversitesi “**Öğrenci E-Posta ve Şifreniz**” ile oturum açın.



2. Uygulamalar Sekmesine Tıklayınız.

- SDU Mobil uygulaması açılış ekranında sizi “**AKİŞ**” ekranı karşılayacak. Lütfen en alt ortada bulunan “**Uygulamalar**” butonuna tıklayın.





SÜLEYMAN DEMİREL ÜNİVERSİTESİ
Bilgi İşlem Daire Başkanlığı
Kullanıcı Kılavuzları

Doküman No	KL-001
İlk Yayın Tarihi	31.8.2023
Revizyon Tarihi	31.8.2023
Revizyon No	000
Sayfa No	3 / 10

3. “Öğrenci Bilgi Sistemine” Tıklayın:

- Açılan uygulamalar ekranından, resimde kırmızı ile işaretlenmiş olan “**Öğrenci Bilgi Sistemi**” butonuna tıklayın.



4. “Öğrenci” Seçeneğine Tıklayın:

- Açılan ekranda “**Öğrenci**” seçeneğine tıklayın.



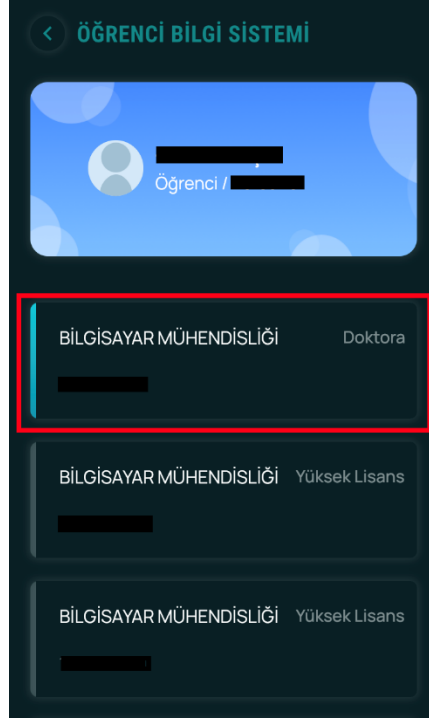


SÜLEYMAN DEMİREL ÜNİVERSİTESİ
Bilgi İşlem Daire Başkanlığı
Kullanıcı Kılavuzları

Doküman No	KL-001
İlk Yayın Tarihi	31.8.2023
Revizyon Tarihi	31.8.2023
Revizyon No	000
Sayfa No	4 / 10

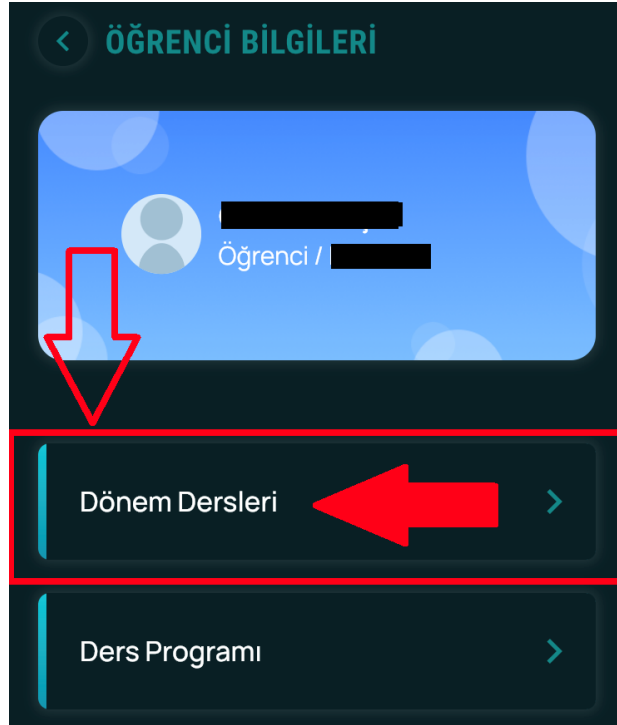
5. “Bölümünüzü” Seçin:

- Öğrenci Bilgi Sisteminde kayıtlı olduğunuz bölüm veya bölümler listelenecektir. Lütfen Yoklamaya katılmak istediğiniz derse ait bölümünüzü seçin.



6. “Dönem Dersleri” Sekmesini Seçin:

- E-Yoklama işlemini gerçekleştirmek istediğiniz ders programına ulaşmak için “Dönem Dersleri” butonuna tıklayınız.





SÜLEYMAN DEMİREL ÜNİVERSİTESİ
Bilgi İşlem Daire Başkanlığı
Kullanıcı Kılavuzları

Doküman No	KL-001
İlk Yayın Tarihi	31.8.2023
Revizyon Tarihi	31.8.2023
Revizyon No	000
Sayfa No	5 / 10

7. “Ders” Seçiniz:

- Açılan ekranda PROLIZ sisteminde üzerinizde görünen dersleriniz listelenecektir.
- E-Yoklama ile katılmak istediğiniz ders programı için **size uygun olan dersi seçiniz.**

ÖNEMLİ - NOT:

E-Yoklama – Yoklamaya Katılma İşlemleri, **SADECE DERS GÜNÜ VE SAATLERİNDE YAPILABİLMEKTEDİR.** Lütfen katılmak istediğiniz dersin GÜN – SAAT bilgilerinden emin olunuz.

Salı	Çarşamba	Perşembe	Cuma
------	----------	----------	-------------

TEST-1
Sağlık Bilimleri Fakültesi

Sınıf	Başlangıç	Bitiş
BMD-K1-10	13:50	14:35

E-Yoklama

TEST-1
Sağlık Bilimleri Fakültesi

Sınıf	Başlangıç	Bitiş
BMD-K1-10	14:45	15:30

TEST-1
Sağlık Bilimleri Fakültesi

Sınıf	Başlangıç	Bitiş
BMD-K1-10	15:40	16:25



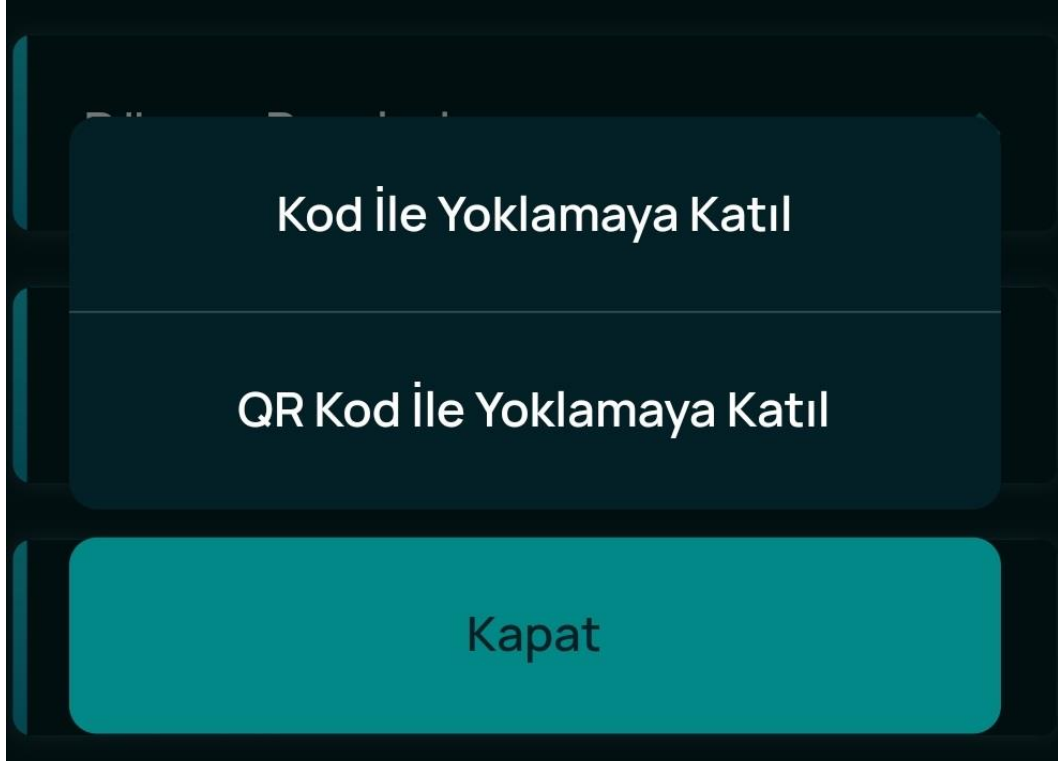
SÜLEYMAN DEMİREL ÜNİVERSİTESİ
Bilgi İşlem Daire Başkanlığı
Kullanıcı Kılavuzları

Doküman No	KL-001
İlk Yayın Tarihi	31.8.2023
Revizyon Tarihi	31.8.2023
Revizyon No	000
Sayfa No	6 / 10

8. Yoklamaya Katılma Yönteminizi Seçiniz:

- Aşağıdaki resimde belirtilen şekilde 2adet E-Yoklama yöntemi bulunmaktadır.
 - Derslere **Fiziksel** olarak katılıyorsanız “**QR-Kod ile**”
 - Derslere **Online** olarak katılıyorsanız “**Kod ile**”

Seçeneklerinden birini ya da size uygun olan seçeneğe tıklayarak katılma sayfasına ilerleyiniz.



ÖNEMLİ - NOT:

- E-Yoklamaya Katılma yöntemleri arasında bir fark bulunmamakta ve tamamen aynı işlevleri sergilemektedir.
- Ders esnasında hocanız tarafından E-Yoklamaya katılmanız için **QR-Kod, projeksiyon** veya mevcut donanımlar **ile yansıtılacaktır.**
 - Sınıfta mevcut bir yansıtıcı donanım bulunmaması halinde; QR-Kod ile birlikte üretilen **Manuel-Kod** hocanız tarafından sınıfa duyurulacaktır.




SÜLEYMAN DEMİREL ÜNİVERSİTESİ
Bilgi İşlem Daire Başkanlığı
Kullanıcı Kılavuzları

Doküman No	KL-001
İlk Yayın Tarihi	31.8.2023
Revizyon Tarihi	31.8.2023
Revizyon No	000
Sayfa No	7 / 10

9. Üretilen Kodu Girerek İşlemlerinizi Tamamlayın

- Aşağıdaki resimde **Kırmızı** ile gösterilen alanda, derse katılmanız için üretilen QR ve Manuel Kod gösterilmektedir.
 - “Kod ile Yoklamaya Katıl” seçeneğiniz seçtiyseniz, QR kodun altında bulunan 6 haneli kodu girmeniz
 - “QR-Kod ile Yoklamaya Katıl” seçeneğiniz seçtiyseniz, seçmiş olduğunuz ders için ekranda açılan QR-kodu okutmanız yeterli olacaktır.





SÜLEYMAN DEMİREL ÜNİVERSİTESİ
Bilgi İşlem Daire Başkanlığı
Kullanıcı Kılavuzları

Doküman No	KL-001
İlk Yayın Tarihi	31.8.2023
Revizyon Tarihi	31.8.2023
Revizyon No	000
Sayfa No	8 / 10

10. Yoklama Detayı

- Yoklamaya katıldığınız dersler, aşağıdaki resimde Kırmızı ile gösterilen şekilde renkli olarak gösterilecektir. Böylelikle gün içerisinde katıldığınız ders ve yoklamaları rahatlıkla ayırt edebilirsiniz.

Salı	Çarşamba	Perşembe	Cuma
TEST-1 Sağlık Bilimleri Fakültesi			
Sınıf Başlangıç Bitiş			
BMD-K1-10 12:00 12:45			
TEST-1 Sağlık Bilimleri Fakültesi			
Sınıf Başlangıç Bitiş			
BMD-K1-10 12:55 13:40			
E-Yoklama			
TEST-1 Sağlık Bilimleri Fakültesi			
Sınıf Başlangıç Bitiş			
BMD-K1-10 13:50 14:35			

Bilgilendirme – NOT:

- Yukarıda anlatılan işlemlerin tümü “sdunet.sdu.edu.tr” WEB adresi üzerinden gerçekleştirilebilmektedir.




SÜLEYMAN DEMİREL ÜNİVERSİTESİ
Bilgi İşlem Daire Başkanlığı
Kullanıcı Kılavuzları

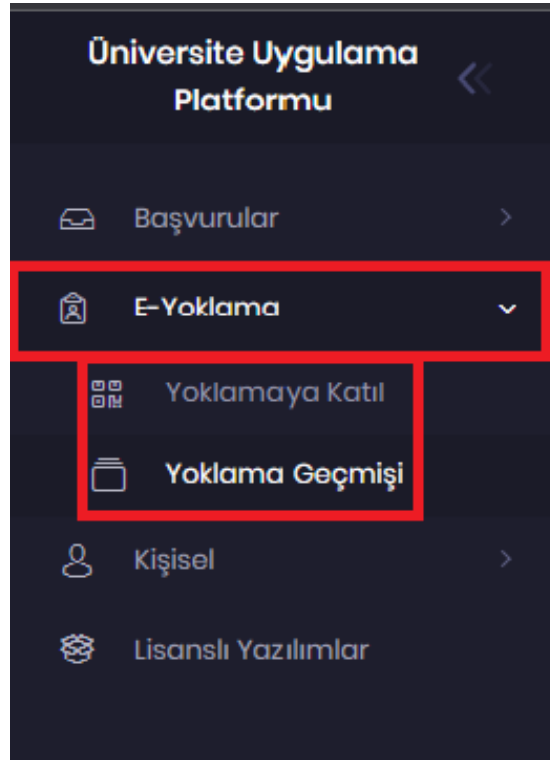
Doküman No	KL-001
İlk Yayın Tarihi	31.8.2023
Revizyon Tarihi	31.8.2023
Revizyon No	000
Sayfa No	9 / 10

Giriş yapın:

- Tarayıcınızdan “sdunet.sdu.edu.tr” adresine gidin
- Personel e-postanız ve şifreniz ile oturum açın.



- Sol Menüde yer alan “**E-Yoklama**” menüsü altından ulaşabilirsiniz.





SÜLEYMAN DEMİREL ÜNİVERSİTESİ
Bilgi İşlem Daire Başkanlığı
Kullanıcı Kılavuzları

Doküman No	KL-001
İlk Yayın Tarihi	31.8.2023
Revizyon Tarihi	31.8.2023
Revizyon No	000
Sayfa No	10 / 10

Yukarıda belirtilen adımları takip ederek "**SDU Mobil > Uygulamalar > Öğrenci Bilgi Sistemi > Öğrenci > Ders Programı**" işlemlerini sırasıyla takip ederek **E-Yoklama**" işlemlerini tamamlayabilirsiniz..

Sorun ve Problemleriniz için:

- Üniversitemizin sunmuş olduğu "**taleptakip.sdu.edu.tr**" adresi üzerinden e-posta şifreniz ile giriş yaparak:
 - **Birim:** Bilgi İşlem Daire Başkanlığı
 - **Sektör:** 4.3 – SDU Mobil

Seçerek probleminizi belirtebilir ve uzaktan yardım talebinde bulunabilirsiniz.